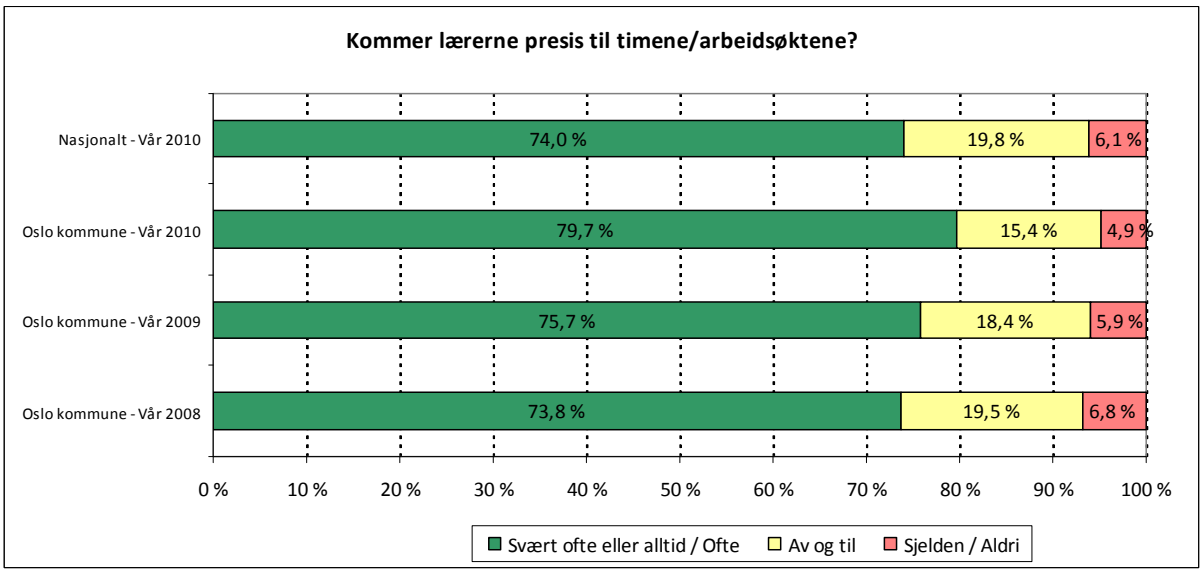
Kommer lærerne presis til timene/arbeidsøktene?
Nasjonalt - Vår 2010
74,0 %
19,8 %
6,1 %
Oslo kommune - Vår 2010
79,7 %
15,4 %
4,9 %
Oslo kommune - Vår 2009
75,7 %
18,4 %
5,9 %
Oslo kommune - Vår 2008
73,8 %
19,5 %
6,8 %
0 %
10 %
20 %
30 %
40 %
50 %
60 %
70 %
80 %
90 %
100 %
Svært ofte eller alltid / Ofte
Av og til
Sjelden / Aldri

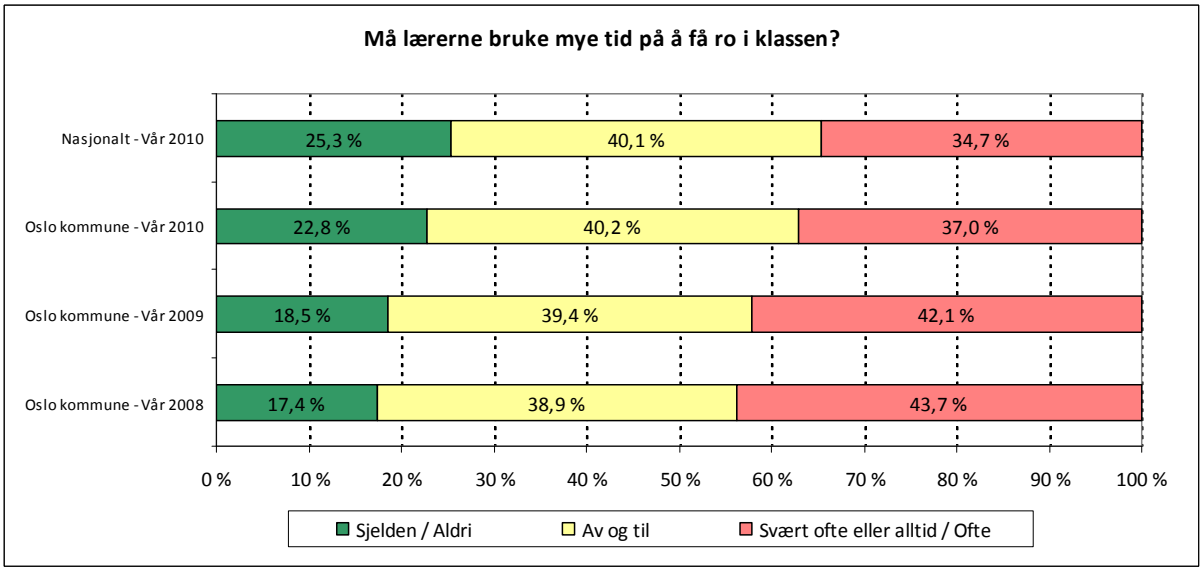
Må lærerne bruke mye tid på å få ro i klassen?
Nasjonalt - Vår 2010
25,3 %
40,1 %
34,7 %
Oslo kommune - Vår 2010
22,8 %
40,2 %
37,0 %
Oslo kommune - Vår 2009
18,5 %
39,4 %
42,1 %
Oslo kommune - Vår 2008
17,4 %
38,9 %
43,7 %
0 %
10 %
20 %
30 %
40 %
50 %
60 %
70 %
80 %
90 %
100 %
Sjelden / Aldri
Av og til
Svært ofte eller alltid / Ofte

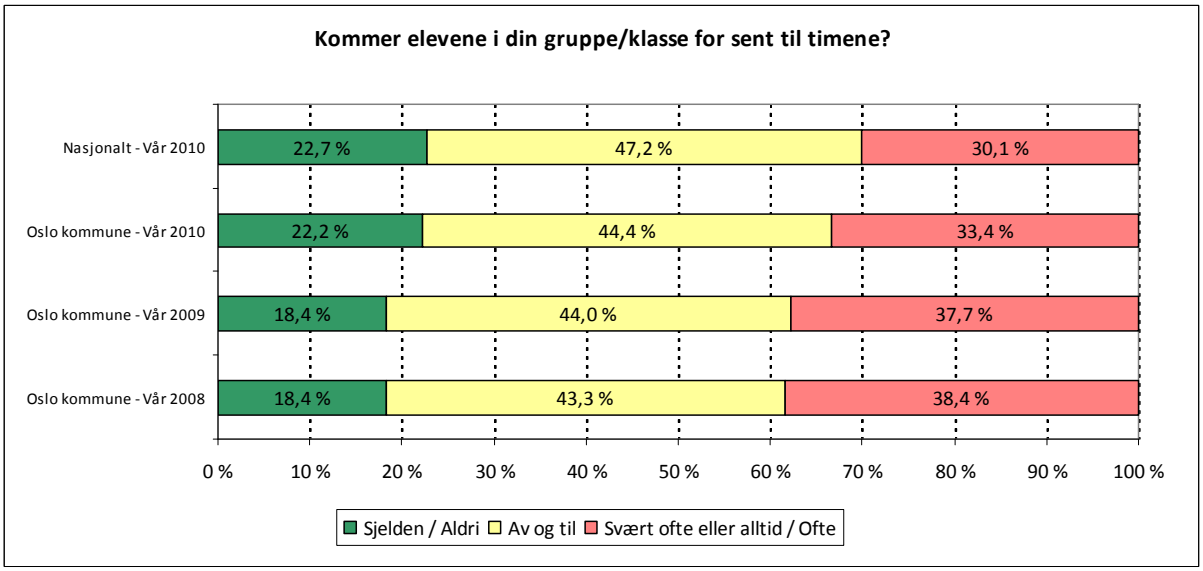
Kommer elevene i din gruppe/klasse for sent til timene?
Nasjonalt - Vår 2010
22,7 %
47,2 %
30,1 %
Oslo kommune - Vår 2010
22,2 %
44,4 %
33,4 %
Oslo kommune - Vår 2009
18,4 %
44,0 %
37,7 %
Oslo kommune - Vår 2008
18,4 %
43,3 %
38,4 %
0 %
10 %
20 %
30 %
40 %
50 %
60 %
70 %
80 %
90 %
100 %
Sjelden / Aldri
Av og til
Svært ofte eller alltid / Ofte

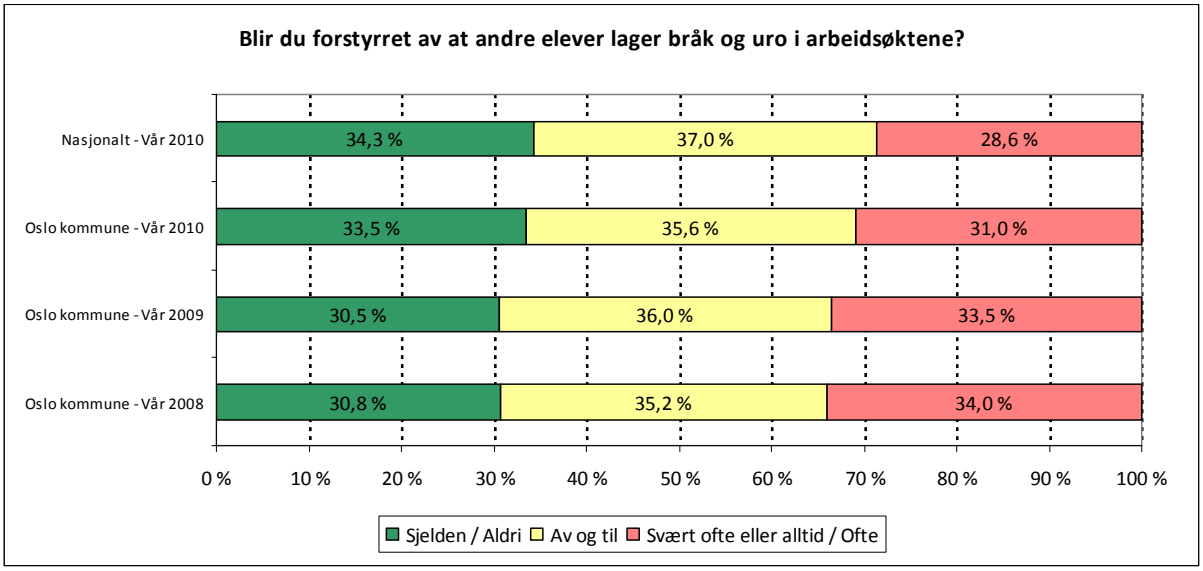
Blir du forstyrret av at andre elever lager bråk og uro i arbeidsøktene?
Nasjonalt - Vår 2010
34,3 %
37,0 %
28,6 %
Oslo kommune - Vår 2010
33,5 %
35,6 %
31,0 %
Oslo kommune - Vår 2009
30,5 %
36,0 %
33,5 %
Oslo kommune - Vår 2008
30,8 %
35,2 %
34,0 %
0 %
10 %
20 %
30 %
40 %
50 %
60 %
70 %
80 %
90 %
100 %
Sjelden / Aldri
Av og til
Svært ofte eller alltid / Ofte